



操作マニュアル

FXTF GX-商品K0 ライブ版

-PCウェブブラウザ版-

取引時間

冬時間（11月第一日曜日～3月第二日曜日）

日本時間 月曜日 午前8時05分～土曜日 午前6時55分

取引停止時間：火曜日から金曜日の午前6時55分～午前8時05分

夏時間（3月第二日曜日～11月第一日曜日）

日本時間 月曜日 午前7時05分～土曜日 午前5時55分

取引停止時間：火曜日から金曜日の午前5時55分～午前7時05分

目次

1. ログイン

1-1 ログイン方法	2
----------------------------	---

2. 画面の見方

2-1 画面構成	3
2-2 メニューバー	5
2-3 レート	6
2-4 チャート	8
2-5 口座情報	11
2-6 トレード/履歴/期間統計	12

3. 新規注文

3-1 新規注文画面の表示方法	15
3-2 新規注文画面の説明	16
3-3 【新規】新規注文	17
3-4 【新規】注文の確認	17

4. 決済注文

4-1 決済注文画面の表示方法	18
4-2 決済注文画面の説明	19
4-3 【決済】成行注文	21
4-4 【決済】指値注文/逆指値注文	22
4-5 【決済】指値注文/逆指値注文の変更	23
4-6 【決済】指値注文/逆指値注文の取り消し	24

5. インジケーター

5-1 インジケーターの表示方法	25
----------------------------------	----



- ・ご利用にはオプション口座の追加開設が必要です。
まだ開設していない方は [こちら](#) より手順をご確認ください。
- ・こちらの『[FXTF GX-商品KO 取引概要](#)』もお取引前に必ずご確認ください。
取引単位・取引時間・取引証拠金などの詳細が記載されております。

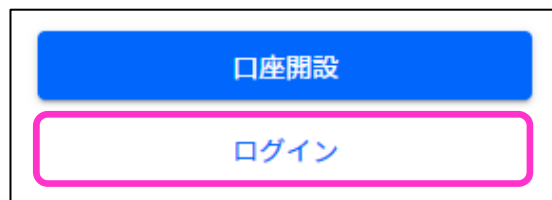
1. ログイン

1-1 ログイン方法

① 「GX PCウェブブラウザ版」を [こちら](#)※より起動します。

※上記URLはスマートフォンからアクセスした場合、「GXアプリ」のダウンロード画面に遷移します。

② 「GX PCウェブブラウザ ライブ版」を起動後左下にある「ログイン」ボタンをクリックします。



③ 「お客様番号」「パスワード」を入力して「ログイン」ボタンをクリックします。

ライブ口座

ID・・・お客様番号（数字6桁もしくはFXTまたはRONから始まるログインID）

※マイページまたは簡易書留にてご確認ください。

パスワード・・・任意のパスワード（マイページと共通）

▶バーチャル口座の開設方法は [こちら](#) をご参照ください。

2. 画面の見方

2-1 画面構成



①メニューバー	<p>ログイン/ログアウトや入出金/振替、経済ニュースや未来チャート、FXTF情報局にクイックアクセスできます。</p> <p>「FX・商品CFD・暗号資産CFD・商品KO・FX KO」の切り替えができます。商品KO取引を行う場合は、画面左上「商品KO」を選択してください。マルチチャート画面へ遷移することもできます。</p>
②レート	<p>気配値表示の一覧を表示します。</p> <p>右上の設定ボタンより、スプレッドや前日比など各項目の表示・非表示設定ができます。</p>
③チャート	<p>チャート画面が確認できます。全世界のトレーダーが愛用するチャート「TradingView」を搭載しております。</p> <p>※TradingViewの操作方法是、下記TradingView社のマニュアルをご確認ください。 https://jp.tradingview.com/support/</p>
④口座情報	ログイン情報、口座状況が確認できます。
⑤トレード/履歴	ポジションの状況や取引履歴が確認できます。

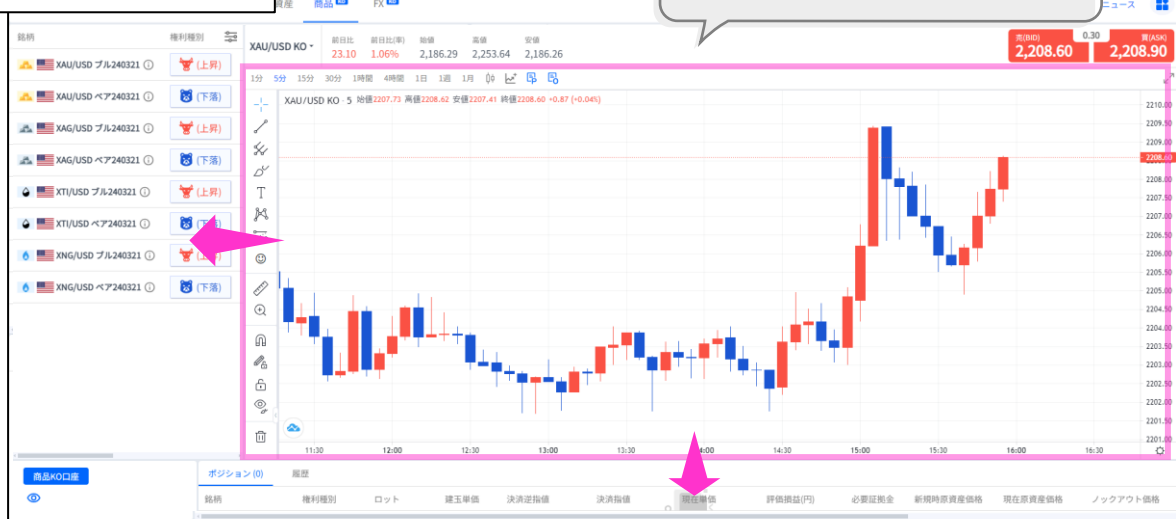
各ウィンドウのサイズ調整

各ウィンドウの外枠にカーソルを合わせ、「↑↓」もしくは「↔」マークが出た状態でドラッグするとレイアウトのサイズ調整・変更が可能です。



調整後〈例〉

好みのレイアウトに調整できる！



各ウィンドウごとのサイズ調整が可能です。

2-2 メニューバー

ログイン前は口座開設ボタンやログインボタンが表示され、ログイン後はFXの情報を動画やブログ等で紹介している「FXTF情報局」に遷移するボタン等が表示されます。

■ログイン前

右上の「ログイン」ボタンからもログインができます。



■ログイン後



①サービス	ログイン中のサービスが表示されます。
②振替	「振替」画面に遷移します。
③入金	「クイック入金」画面に遷移します。
④出金	「出金指示」画面に遷移します。
⑤未来チャート	「未来チャート」画面に遷移します。 ※「未来チャート」の詳細は こちら をご参照ください。
⑥情報局	「FXTF情報局」に遷移します。アナリストによる投資展望やトレードアイデアの他、個人投資家や著名投資家のトレード手法など記事や動画をお楽しみいただけます。
⑦ニュース	「FXi24」配信のニュースをご確認いただけます。 ※ライブ口座のみ対応しております。
⑧	<p>以下の機能をご利用いただけます。</p> <div></div> <p>①ログアウト ②最大6分割のチャート画面表示ができる「マルチチャート」 ※新規チャートウィンドウにチェックを入れると別タブでマルチチャートが開きます。</p>

①

ログイン

②

画面の
見方

③

新規
注文

④

決済
注文

⑤

イン
ジケ
ーター

2-3 レート

赤枠の設定ボタンをクリックすると銘柄や各種項目の表示・非表示設定が行えます。

銘柄	権利種別	売(BID)	買(ASK)	
 XAU/USD プル230509 ⓘ	 (上昇)	2,020.57	2,020.85	
 XAU/USD ベア230509 ⓘ	 (下落)	2,020.57	2,020.85	
 XAG/USD プル230509 ⓘ	 (上昇)	25.621	25.637	
 XAG/USD ベア230509 ⓘ	 (下落)	25.621	25.637	

原資産	横列
XAU/USD KO	<input checked="" type="checkbox"/>
XAG/USD KO	<input checked="" type="checkbox"/>

☐ OFFで非表示

原資産	横列
アイコン	<input checked="" type="checkbox"/>
銘柄	<input checked="" type="checkbox"/>
権利種別	<input checked="" type="checkbox"/>
売(BID)	<input checked="" type="checkbox"/>
買(ASK)	<input checked="" type="checkbox"/>
スプレッド	<input checked="" type="checkbox"/>
満期日時	<input checked="" type="checkbox"/>
前日比	<input type="checkbox"/>
前日比(率)	<input type="checkbox"/>
始値	<input type="checkbox"/>
高値	<input type="checkbox"/>
安値	<input type="checkbox"/>
最後更新時間	<input type="checkbox"/>

レートの詳細

銘柄	権利種別	売(BID)	買(ASK)	スプレッド	満期日時
  XAU/USD ブル230530 ⓘ	 (上昇)	1,960.91	1,961.21	0.30	2023/05/31 05:55:00
  XAU/USD ベア230530 ⓘ	 (下落)	1,960.91	1,961.21	0.30	2023/05/31 05:55:00
  XAG/USD ブル230530 ⓘ	 (上昇)	23.194	23.224	0.030	2023/05/31 05:55:00
  XAG/USD ベア230530 ⓘ	 (下落)	23.194	23.224	0.030	2023/05/31 05:55:00

前日比	前日比(率)	始値	高値	安値	最後更新時間
+15.56	+0.80%	1,943.22	1,963.42	1,931.99	2023/05/31 01:42:32
+0.022	+0.09%	23.117	23.327	22.912	2023/05/31 01:42:31
+0.022	+0.09%	23.117	23.327	22.912	2023/05/31 01:42:31

①銘柄	銘柄の一覧が表示されます。
②権利種別	ブル（上昇）/ベア（下落）の種別が表示されます。 クリックすると 注文画面に遷移します。
③現在レート	現在レートが表示されます。
④スプレッド	現在のスプレッドがレート差（ポイント単位）で表示されます。
⑤満期日時	満期の日時が表示されます。
⑥前日比	前日のBIDレート終値と現在レートとの比較した数値を表示します。
⑦前日比(率)	前日のBIDレート終値に対する現在レートの乖離率を表示します。
⑧始値/高値/安値	始値/高値/安値が表示されます。
⑨最後更新時間	最終更新時間が表示されます。

2-4 チャート

FXTF GXに搭載しているチャートは世界中のトレーダーが愛用しているTradingView社製のチャートです。

縦軸（価格軸）/横軸（時間軸）をドラッグすることで、チャートの拡大/縮小ができます。

チャートは「売値（BIDレート）」が表示されます。

※TradingViewの詳細については、下記をご参照ください。

https://www.fxtrade.co.jp/doc/FXTF_GX_TradingView.pdf



①銘柄	表示しているチャートの銘柄が表示されます。 プルダウンで銘柄の変更ができます。
②前日比/OHL	前日比/前日比率/始値/高値/安値が表示されます。
③注文パネル	現在レートが表示され、クリックして注文画面の表示が可能です。 「全画面表示」や「マルチチャート（新規チャートウィンドウOFF設定）」でもご利用いただけます。
④スプレッド	現在のスプレッドがレート差（ポイント単位）で表示されます。
⑤上部メニューバー	時間周期やインジケータの追加/編集等ができます。
⑥サイドメニューバー	描画ツールの追加/編集等ができます。
⑦全画面表示切替	フルスクリーンモードに変更できます。
⑧チャート情報	表示しているチャートの情報や反映しているインジケータの情報が表示されます。
⑨OHLC	始値/高値/安値/終値が表示されます。
⑩バーの変動値	カーソルを合わせた足（終値）と、ひとつ前の足（終値）との比較/乖離率が表示されます。
⑪TradingView	TradingView社の公式サイトに遷移します。 TradingViewのマニュアル等が確認できます。
⑫設定	チャートの設定画面が表示されます。

ポジションライン/オーダーライン

チャート上部メニューバーの「P（ポジションを表示）」ボタンをクリックすると、ポジションをチャート上にラインで表示することが可能です。
また「O（オーダーの表示切替）」では、決済指値/決済逆指値注文、ロックアウト価格の表示・非表示ができます。



この機能はチャート全画面表示、マルチチャート（新規チャートウィンドウ設定OFF時）でもご利用いただけます。

種別	表示形式
ポジション ブル（上昇）：赤線 ベア（下落）：青線	
決済指値/決済逆指値 ブル（上昇）ポジションの決済：赤線 ベア（下落）ポジションの決済：青線	
ロックアウト（KO）価格 ブル（上昇）：黄線 ベア（下落）：黄線	

ポ ジ シ ョ ン	
	「ブル」/「ベア」にマウスオーバーで、ポジションの注文番号・建玉時間・ノックアウト価格が表示される。
	「ロット数」をクリックで、ポジション情報が表示される。
	「↑↓」をクリックで、「決済注文変更画面」が表示され、決済指値/決済逆指値注文が可能。
	「X」をクリックで、「決済注文画面」が表示され、決済が可能。
決 済 指 値 / 決 済 逆 指 値	
	「決/指」「決/逆指」にマウスオーバーで、設定したポジションの注文番号・建玉レートが表示される。クリックしたまま上下にドラッグすると「注文変更画面」が表示され、変更が可能。
	「ロット数」をクリックで、決済指値/決済逆指値を設定したポジションの情報が表示される。
	「X」をクリックで、「決済注文変更画面」が表示され、注文取消が可能。
ノ ッ ク ア ウ ト (K O) 価 格	
	「ブル KO」「ベア KO」にマウスオーバーで、注文番号・新規時原資産価格が表示される。
	「ロット数」をクリックで、ポジション情報が表示される。

2-5 口座情報

取引口座の右横にログインIDが表示されます。

目のマークをクリックすることで情報を非表示にできます。

商品-KO口座 123456

① 評価損益 -42

② 有効証拠金 1,246,814

③ 残高 (JPY) 1,246,856

④ 余剰証拠金 1,234,433

⑤ 必要証拠金 12,423

商品-KO口座 123456

評価損益 *****

有効証拠金 *****

残高 (JPY) *****

余剰証拠金 *****

必要証拠金 *****

①評価損益	保有ポジションの含み損益の合計が表示されます。
②有効証拠金	残高に評価損益を加減した金額が表示されます。 有効証拠金 = 残高 + 保有ポジションの評価損益
③残高(JPY)	口座残高が表示されます。
④余剰証拠金	残高からオプション料（取引証拠金）を差し引いた額で、新規注文や出金が可能 な金額が表示されます。 余剰証拠金 = 残高 - 必要証拠金
⑤必要証拠金	オプション購入時に支払ったオプション料で、現在拘束されている金額が表示 されます。 【例：金（XAU/USD）】 ■ブル（上昇）：必要証拠金 = （買値（ASKレート） - ノックアウト価格 + ノックア ウトプレミアム） × ロット数 × 1（1トロイオンス） × 円換算レート ■ベア（下落）：必要証拠金 = （ノックアウト価格 - 売値（BIDレート） + ノックア ウトプレミアム） × ロット数 × 1（1トロイオンス） × 円換算レート 【例：銀（XAG/USD）】 ■ブル（上昇）：必要証拠金 = （買値（ASKレート） - ノックアウト価格 + ノックア ウトプレミアム） × ロット数 × 10（10トロイオンス） × 円換算レート ■ベア（下落）：必要証拠金 = （ノックアウト価格 - 売値（BIDレート） + ノックア ウトプレミアム） × ロット数 × 10（10トロイオンス） × 円換算レート 必要証拠金の計算式は、各銘柄により異なります。 詳細は こちら をご参照ください。

①

ロ
グ
イ
ン

②

画
面
の
見
方

③

新
規
注
文

④

決
済
注
文

⑤

イ
ン
ジ
ゲ
ー
タ
ー

2-6 トレード / 履歴/期間統計

「ポジション」タブ

保有ポジションの一覧が確認できます。決済注文画面はこちらから表示できます。

1	2	3	4	5	6	7	8	9	10	11	12	13	14	15	16
銘柄	権利種別	ロット	建玉単価	決済逆指値	決済指値	現在単価	評価損益(円)	必要証拠金	新規時資産価値	現在資産価値	ノックアウト価格	行使価格	満期日時	新規時間	注文番号
XAU/USD ブル(上昇)		1	99.72	-	-	99.33	-55	13,950	1,959.42	1,959.03	1,860.00		2023/05/31 05:55:00	2023/05/31 02:01:31	18057196375341824

①銘柄	銘柄が表示されます。
②権利種別	ブル（上昇）/ベア（下落）どちらか表示されます。
③ロット	取引数量がロットで表示されます。
④建玉単価	オプション購入時の単価が表示されます。 ■ブル（上昇）：建玉単価＝買値（ASKレート）－ノックアウト価格＋ノックアウトプレミアム ■ベア（下落）：建玉単価＝ノックアウト価格－売値（BIDレート）＋ノックアウトプレミアム
⑤決済逆指値	注文中の決済逆指値（損切）価格が表示されます。 注文が入っていない場合は「-」が表示されます。
⑥決済指値	注文中の決済指値（利食）価格が表示されます。 注文が入っていない場合は「-」が表示されます。
⑦現在単価	途中決済する場合の単価が表示されます。 ■ブル（上昇）：売値（BIDレート）－ノックアウト価格＋ノックアウトプレミアム ■ベア（下落）：ノックアウト価格－買値（ASKレート）＋ノックアウトプレミアム
⑧評価損益	保有ポジションの損益の合計が円で表示されます。
⑨必要証拠金	オプション購入時に支払ったオプション料で、現在拘束されている金額が表示されます。 【例：金（XAU/USD）】 ■ブル（上昇）：必要証拠金＝（買値（ASKレート）－ノックアウト価格＋ノックアウトプレミアム）×ロット数×1（1トロイオンス）×円換算レート ■ベア（下落）：必要証拠金＝（ノックアウト価格－売値（BIDレート）＋ノックアウトプレミアム）×ロット数×1（1トロイオンス）×円換算レート 【例：銀（XAG/USD）】 ■ブル（上昇）：必要証拠金＝（買値（ASKレート）－ノックアウト価格＋ノックアウトプレミアム）×ロット数×10（10トロイオンス）×円換算レート ■ベア（下落）：必要証拠金＝（ノックアウト価格－売値（BIDレート）＋ノックアウトプレミアム）×ロット数×10（10トロイオンス）×円換算レート 必要証拠金の計算式は、各銘柄により異なります。 詳細は こちら をご参照ください。

⑩新規時原資産価格	新規購入時の原資産価格が表示されます。
⑪現在原資産価格	保有ポジションの現在の原資産価格が表示されます。 ・ブル（上昇）の場合は「売値（BIDレート）」 ・ベア（下落）の場合は「買値（ASKレート）」
⑫ノックアウト価格	保有ポジションのノックアウト価格が表示されます。
⑬行使価格	保有ポジションの権利行使価格が表示されます。 ※当社のノックアウトオプションは、ノックアウト価格と行使価格は同一です。
⑭満期日時	保有ポジションの満期日時が表示されます。
⑮新規時間	新規ポジションの約定日時が表示されます。
⑯注文番号	新規注文時に付番される番号が表示されます。

「履歴」タブ

決済まで完了したポジションの情報が表示されます。

ポジションID	権利種別	ロット	建玉単価	決済単価	決済種別	実現損益円	ノックアウト価格	行使価格	満期日時	新規時間	決済時間	新規注文番号	決済注文番号
XAU/USD ベア230530	ベア(下落)	1	70.98	70.88	転売	-14	2,030.00	2,030.00	2023/05/31 05:55:00	2023/05/31 02:01:01	2023/05/31 02:01:24	1805719373810302976	180571967345180736
XAU/USD ブル230530	ブル(上昇)	1	84.91	84.55	転売	-51	1,875.00	1,875.00	2023/05/31 05:55:00	2023/05/31 02:00:55	2023/05/31 02:01:19	1805719270865305600	180571967345180736

①期間設定	履歴の表示期間を設定できます。
②銘柄	銘柄が表示されます。
③権利種別	ブル（上昇）/ベア（下落）どちらか表示されます。
④ロット	取引数量がロットで表示されます。
⑤建玉単価	オプション購入時の単価が表示されます。 ■ブル（上昇）：建玉単価＝買値（ASKレート）－ノックアウト価格＋ノックアウトプレミアム ■ベア（下落）：建玉単価＝ノックアウト価格－売値（BIDレート）＋ノックアウトプレミアム
⑥決済単価	決済単価が表示されます。 決済単価は、決済種別により3パターンあります。 1. 【転売】 ■ブル（上昇）：決済単価＝決済時原資産価格（売値）－ノックアウト価格＋ノックアウトプレミアム ■ベア（下落）：決済単価＝ノックアウト価格－決済時原資産価格（買値）＋ノックアウトプレミアム 2. 【ノックアウト（回収）】・【清算（満期）】 ■ブル（上昇）：決済単価＝決済時原資産価格（売値）－ノックアウト価格 ■ベア（下落）：決済単価＝ノックアウト価格－決済時原資産価格（買値）
⑦決済種別	転売：期限到来前に決済取引を行った場合は「転売」と表示します。 回収：原資産価格がノックアウト価格に到達し決済された場合「回収」と表示します。 清算：オプションの権利行使期限が到来した場合「清算」と表示します。

⑧実現損益	確定した損益が円で表示されます。
⑨ノックアウト価格	購入時に設定したノックアウト価格が表示されます。
⑩行使価格	オプションの権利行使価格が表示されます。 ※当社のノックアウトオプションは、ノックアウト価格と行使価格は同一です。
⑪満期日時	オプションの満期日時が表示されます。
⑫新規時間	新規注文が約定した日時が表示されます。
⑬決済時間	決済注文が約定した日時が表示されます。
⑭新規注文番号	新規注文時に付番される番号が表示されます。
⑮決済注文番号	決済注文時に付番される番号が表示されます。

「期間統計」タブ

①で期間を指定し、②『期間統計』ボタンを押下するとオプション銘柄別にロット数と損益の合計が表示されます。

※オプション銘柄：原資産・権利種別・満期の組み合わせを指します。

ポジション (1)													
銘柄	権利種別	ロット	建玉単価	決済単価	決済種別	実現損益(円)	ノックアウト価格	行使価格	満期日時	新規時間	決済時間	新規	
XAU/USD ペア230530	ベア(下落)	1	91.98	92.00	転売	4	2,050.00	2,050.00	2023/05/31 05:55:00	2023/05/31 02:07:32	2023/05/31 02:08:01	180	
XAU/USD ブル230530	ブル(上昇)	1	103.84	103.29	転売	-76	1,855.00	1,855.00	2023/05/31 05:55:00	2023/05/31 02:07:27	2023/05/31 02:07:58	180	
XAG/USD ブル230530	ブル(上昇)	1	1.884	1.857	転売	-37	21.300	21.300	2023/05/31 05:55:00	2023/05/31 02:07:37	2023/05/31 02:07:52	180	
XAG/USD ペア230530	ベア(下落)	1	2.003	1.974	転売	-41	25.100	25.100	2023/05/31 05:55:00	2023/05/31 02:07:42	2023/05/31 02:07:48	180	

2023/05/30 - 2023/05/30			×
銘柄	↓ ロット	損益合計	
合計	8	-297	
XAU/USD ブル230530	4	-209	
XAU/USD ペア230530	2	-10	

※期間の日付指定は、当社営業日単位です。

※一度に同時表示できる期間は1か月間です。


期間指定で1か月以上を指定しても正しい合計値が表示されないのをご注意ください。

3. 新規注文

3-1 新規注文画面の表示方法

レート画面より、取引したい「権利種別」をクリックすると、新規注文画面が表示されます。

銘柄	権利種別	売(BID)	買(ASK)
 XAU/USD ブル231108 ⓘ	 (上昇)	1,967.63	1,967.93
 XAU/USD ベア231108 ⓘ	 (下落)	1,967.63	1,967.93
 XAG/USD ブル231108 ⓘ	 (上昇)	22.499	22.529
 XAG/USD ベア231108 ⓘ	 (下落)	22.499	22.529



新規注文

XAU/USD ブル231108 ~

原資産価格

売(BID) 1,967.43 買(ASK) 1,967.73

権利種別 ブル(上昇)

ノックアウト価格 1,955.00

満期日時 2023/11/09 06:55:00

オプション単価 13.03

1ロットに必要な金額目安 1,964 円

注文種別 成行

ロット ④ - +

+5 +10 +100 発注可能数量

確認画面へ

☐ 確認画面の省略



「発注可能数量」ボタンは、余剰証拠金に応じて発注可能な最大ロット数を入力できます。ご利用の際は、口座資金管理に充分ご注意ください。

3-2 新規注文画面の説明

The screenshot shows the 'New Order' (新規注文) screen. The fields and buttons are numbered as follows:

- 1: Currency pair (XAU/USD) and order type (Buy/Sell) dropdown.
- 2: Bid price (1,958.27).
- 3: Spread (0.30).
- 4: Order type (Buy/Sell) dropdown.
- 5: Stop-out price (1,890.00).
- 6: Expiry date (2023/05/31 05:55:00).
- 7: Option price (68.87).
- 8: Estimated margin for 5 lots (48,164 Yen).
- 9: Order type (Execution) dropdown.
- 10: Lot size input (5).
- 11: Lot selection buttons (+5, +10, +100) and a trash icon.
- 12: Buy button.
- 13: Check box for 'Skip confirmation screen'.

① **銘柄**…銘柄が表示されます。銘柄を選択し直すことも可能です。

② **原資産価格**…対象となる資産の現在価格。

③ **スプレッド**…現在のスプレッドがレート差（ポイント単位）で表示されます。

④ **権利種別**…ブル（上昇）、ベア（下落）が表示されます。

⑤ **ノックアウト価格**…

満期日時までに一度でもノックアウト価格に到達すると、購入したオプションの権利が消滅し、必要証拠金が損失額として確定する価格です。

※初期値では最少必要証拠金となる価格が設定されています。

※後から変更することはできません。

⑥ **満期日時**…オプションの満期日時が表示されます。

⑦ **オプション単価**…オプション購入時の単価が表示されます。

■ブル（上昇）：建玉単価＝買値（ASKレート）－ノックアウト価格＋ノックアウトプレミアム

■ベア（下落）：建玉単価＝ノックアウト価格－売値（BIDレート）＋ノックアウトプレミアム

⑧ **必要証拠金目安**…ロット数量に応じて必要証拠金目安が表示されます。概算としてご参照ください。

⑨ **注文種別**…成行注文のみとなります。

⑩ **ロット**…ロット数を入力します。左右の「－」「＋」もしくは枠内をクリックして手動で入力ができます。

■金（XAU/USD）：1Lot=1トロイオンス

■銀（XAG/USD）：1Lot=10トロイオンス

■原油（XTI/USD）：1Lot=10バレル

■天然ガス（XNG/USD）：1Lot= 100mmBtu(百万英国熱量単位)

⑪ **ロット選択ボタン**…各ボタンをタップする毎にロットが増えます。

⑫ **注文ボタン**…クリックして注文します。

⑬ **確認画面の省略**…チェックして注文ボタンをクリックすると、確認

画面を省略して注文となります。初期状態は、チェックが外れた状態で、注文ごとに設定が必要です。

※チェックの状態はブラウザに保存されます。注文ボタンをクリックする前に必ずチェックの状態をご確認ください。

3-3 【新規】新規注文

新規注文

1 XAU/USD プル230530

原資産価格
売(BID) 1,958.32 買(ASK) 1,958.62

権利種別 プル(上昇)

2 ノックアウト価格 1,900.00

満期日時 2023/05/31 05:55:00

オプション単価 58.92

1ロットに必要な金額目安 8,241円

注文種別 成行

3 ロット 1

4 確認画面へ

☐ 確認画面の省略

- ①銘柄を選択します。
- ②ノックアウト価格を選択します。

- ③ロット数を入力します。
※ロット選択ボタンをクリックする毎にロットが増えます。

- ④注文ボタンをクリックします。

新規注文

銘柄 XAU/USD プル230530

権利種別 プル(上昇)

ノックアウト価格 1,900.00

満期日時 2023/05/31 05:55:00

取引区分 購入

ロット 1

注文種別 成行

購入する

戻る

確認画面
※省略した場合は表示されません。

新規注文

注文成功

銘柄 XAU/USD プル230530

権利種別 プル(上昇)

ノックアウト価格 1,900.00

満期日時 2023/05/31 05:55:00

取引区分 購入

ロット 1

注文種別 成行

建玉単価 58.89

注文番号 1805733996798214144

約定した場合は上記画面が表示されます。

3-4 【新規】注文の確認

トレード画面の「ポジション」タブにてポジション情報を確認できます。

注文が約定すると「ポジション」タブに保有中のポジションが一覧で表示されます。
決済が完了すると「ポジション」タブから表示が消え、「履歴」タブに表示されます。

ポジション①		確認													
銘柄	権利種別	ロット	建玉単価	決済原価	決済指値	現在単価	評価損益(円)	必要証拠金	新規時原資産価格	現在原資産価格	ノックアウト価格	行使価格	満期日時	新規時間	注文番号
XAU/USD プル230530	プル(上昇)	1	58.89	-	-	58.66	-33	8,237	1,958.59	1,958.36	1,900.00	1,900.00	2023/05/31 05:55:00	2023/05/31 02:15:33	1805733996798214144
XAU/USD プル230530	プル(上昇)	1	99.72	-	-	98.66	-152	13,950	1,959.42	1,958.36	1,860.00	1,860.00	2023/05/31 05:55:00	2023/05/31 02:01:31	1805719863755341824

4. 転売

4-1 決済注文画面の表示方法

「決済注文画面」より転売を行えます。「決済注文画面」は「トレード」画面より表示できます。

決済成行注文画面

トレード画面の「ポジション」タブより、
決済成行注文をしたいポジションの「現在単価」をクリックします。

銘柄	権利種別	ロット	建玉単価	決済逆指値	決済指値	現在単価	評価損益
XAG/USD ペア230608	ペア(下落)	1	1.419	-	-	1.389	
XAG/USD ブル230608	ブル(上昇)	1	1.370	-	-	1.311	
XAU/USD ペア230608	ペア(下落)	1	37.96	-	-	37.96	
XAU/USD ブル230608	ブル(上昇)	1	57.98	-	-	57.81	

決済注文

XAG/USD ペア230608

現在原資産価格 24.248

ロックアウト価格 25.600

ロット 1

建玉単価 1.419

評価損益(円) -51

0.030

転売 1.382 購入 1.412

注文種別 成行

ロット 1

転売する

☒ 確認画面の省略

決済指値注文/決済逆指値注文画面

トレード画面の「ポジション」タブより、決済指値注文/決済逆指値注文をしたいポジションの
「決済逆指値」もしくは「決済指値」をクリックします。

銘柄	権利種別	ロット	建玉単価	決済逆指値	決済指値
XAG/USD ペア230608	ペア(下落)	1	1.419	1.392	-
XAG/USD ブル230608	ブル(上昇)	1	1.370	-	-
XAU/USD ペア230608	ペア(下落)	1	37.96	-	-
XAU/USD ブル230608	ブル(上昇)	1	57.98	-	-

決済注文変更

XAG/USD ペア230608

現在原資産価格 24.238

ロックアウト価格 25.600

ロット 1

建玉単価 1.419

評価損益(円) -37

0.030

転売 1.392 購入 1.422

注文種別 成行

ロット 1

転売する

☒ 確認画面の省略

4-2 決済注文画面の説明

決済成行注文画面

決済注文

XAG/USD ペア230608

現在原資産価格	24.240
ロックアウト価格	25.600
ロット	1
建玉単価	1.419
評価損益(円)	-39

①

転売	0.030	購入
1.390		1.420

②

③

④ 注文種別 成行

⑤ ロット ⑦ - 1 +

⑥ 転売する

⑦ ☒ 確認画面の省略

① **ポジション情報**…保有ポジションの詳細が表示されます。

② **現在単価**…現在の単価（売値/買値）が表示されます。反対売買のレートが濃い色で表示されます。

③ **スプレッド**…現在のスプレッドがレート差（ポイント単位）で表示されます。

④ **注文種別**…「成行」であることをご確認ください。

⑤ **ロット**…一部決済をする場合はロット数を変更します。

左右の「-」「+」もしくは枠内をクリックして手動で入力もできます。

■金 (XAU/USD) : 1Lot=1トロイオンス

■銀 (XAG/USD) : 1Lot=10トロイオンス

■原油 (XTI/USD) : 1Lot=10バレル

■天然ガス (XNG/USD) : 1Lot= 100mmBtu(百万英国熱量単位)

⑥ **注文ボタン**…クリックして注文します。

⑦ **確認画面の省略**…チェックして注文ボタンをクリックすると、確認を省略して注文となります。

初期状態画面は、チェックが外れた状態で、注文ごとに設定が必要です。

※チェックの状態はブラウザに保存されます。注文ボタンをクリックする前に必ずチェックの状態をご確認ください。

決済注文変更

XAG/USD ペア230608

現在原資産価格	24.238
ノックアウト価格	25.600
ロット	1
建玉単価	1.419
評価損益(円)	-37

①

② 転売 1.392 ③ 0.030 購入 1.422

決済指値 (利食) ☒

④ - 1.550 +
注文価格は 1.442 以上であること
参考損益 183 円

決済逆指値 (損切) ☒

⑤ - 1.250 +
注文価格は 1.342 以下であること
参考損益 -234 円

⑥ 変更する

⑦ ☒ 確認画面の省略

- ① **ポジション情報**…保有ポジションの詳細が表示されます。
- ② **現在単価**…現在の単価（売値/買値）が表示されます。
反対売買のレートが濃い色で表示されます。
- ③ **スプレッド**…現在のスプレッドがレート差（ポイント単位）で表示されます。
- ④ **決済指値**…ONにすると利益確定の注文価格がオプション単価で入力できます。左右の「-」「+」もしくはクリックして手動で入力もできます。
- ⑤ **決済逆指値**…ONにすると損切の注文価格がオプション単価で入力できます。左右の「-」「+」もしくはクリックして手動で入力もできます。
- ⑥ **注文ボタン**…クリックして注文します。
- ⑦ **確認画面の省略**…チェックして注文ボタンをクリックすると、確認を省略して注文となります。
初期状態は、チェックが外れた状態で注文ごとに設定が必要です。
※チェックの状態はブラウザに保存されます。
注文ボタンをクリックする前に必ずチェックの状態をご確認ください。

4-3 【決済】 成行注文

トレード画面の「ポジション」タブより、転売したいポジションの「現在単価」をクリックします。

ポジション (4)		履歴										
銘柄	権利種別	ロット	建玉単価	決済逆指値	決済指値	現在単価	評価損益(円)	必要証拠金	新規時原資産価格	現在原資産価格	ノックアウト価格	
XAU/USD ペア230530	ペア (下落)	1	97.46	-	-	97.04	-58	13,629	1,957.84	1,958.26	2,055.00	
XAG/USD ペア230530	ペア (下落)	1	2.011	-	-	1.982	-40	2,812	23.119	23.148	25.100	
XAU/USD ブル230530	ブル (上昇)	1	93.55	-	-	93.26	-40	13,082	1,958.25	1,957.96	1,865.00	
XAU/USD ブル230530	ブル (上昇)	1	58.89	-	-	58.26	-90	8,237	1,958.59	1,957.96	1,900.00	

決済注文

XAU/USD ペア230530

現在原資産価格

1,958.24

ノックアウト価格

2,055.00

ロット

1

建玉単価

97.46

評価損益(円)

-56

転売

0.30

購入

97.06

97.36

注文種別

成行

ロット

1

転売する

☒ 確認画面の省略

注文ボタンをクリックします。

決済注文

注文成功

銘柄

XAU/USD ペア230530

権利種別

ペア (下落)

ノックアウト価格

2,055.00

満期日時

2023/05/31 05:55:00

取引区分

転売

ロット

1

注文種別

成行

決済単価

96.93

新規注文番号

1805736604548005888

決済注文番号

1805737406666702848

約定すると上記画面が表示されます。

①

ロ
グ
イ
ン

②

画
面
の
見
方

③

新
規
注
文

④

決
済
注
文

⑤

イ
ン
ジ
ケ
ー
タ
ー

4-4 【決済】指値注文/逆指値注文

トレード画面の「ポジション」タブより、決済注文をしたいポジションの「決済逆指値」「決済指値」をクリックします。

ポジション (4)		履歴								
銘柄	権利種別	ロット	建玉単価	決済逆指値	決済指値	現在単価	評価損益(円)	必要証拠金	新規時	
XAU/USD ペア230530	ペア (下落)	1	62.15	-	-	61.92	-32	8,692		
XAG/USD ペア230530	ペア (下落)	1	2.011	-	-	1.972	-54	2,812		

「決済指値」「決済逆指値」のどちらかもしくは両方の注文価格を入力して「変更する」ボタンをクリックします。

※現在価格より最小指値/逆指値距離以上離れたオプション単価を入力してください。

決済注文変更

XAU/USD ペア230530

現在原資産価格

1,958.36

ノックアウト価格

2,020.00

ロット

1

建玉単価

62.15

評価損益(円)

-29

転売

0.30

購入

61.94

62.24

決済指値 (利食)

-

65.50

+

注文価格は 62.44 以上であること

参考損益 469 円

決済逆指値 (損切)

-

55.50

+

注文価格は 61.44 以下であること

参考損益 -929 円

変更する

☒ 確認画面の省略

決済注文変更

✓

注文を変更しました

銘柄

XAU/USD ペア230530

決済指値

65.50

決済逆指値

55.50

注文番号

1805738556879077376

注文完了すると上記画面が表示されます。



FXTF GXでは、指値（利確）も逆指値（損切）もスリッページする場合があります。
※スリッページ範囲の指定はできません。▶詳細は[こちら](#)

4-5 【決済】指値注文/逆指値注文の変更

トレード画面の「ポジション」タブより、変更したいポジションの「決済逆指値」もしくは「決済指値」をクリックします。

ポジション (4)		履歴								
銘柄	権利種別	ロット	建玉単価	決済逆指値	決済指値	現在単価	評価損益(円)	必要証拠金	新規時	
XAU/USD ペア230530	ベア (下落)	1	62.15	55.50	65.50	62.12	-4	8,692		
XAG/USD ペア230530	ベア (下落)	1	2,011	-	-	1,976	-48	2,812		

決済注文変更

XAU/USD ペア230530

現在原資産価格

1,958.55

ノックアウト価格

2,020.00

ロット

1

建玉単価

62.15

評価損益(円)

-56

転売

61.75

0.30

購入

62.05

決済指値 (利食)

75.50

注文価格は 62.25 以上であること

参考損益 1,867 円

決済逆指値 (損切)

50.50

注文価格は 61.25 以下であること

参考損益 -1,629 円

変更する

☒ 確認画面の省略

「決済指値」「決済逆指値」のどちらか、もしくは両方の価格を変更して注文ボタンをクリックします。

※現在価格より最小指値/逆指値距離以上離れたオプション単価を入力してください。

決済注文変更

✓

注文を変更しました

銘柄

XAU/USD ペア230530

決済指値

75.50

決済逆指値

50.50

注文番号

1805738556879077376

変更が完了すると左記画面が表示されます。

①

ロ
グ
イ
ン

②

画
面
の
見
方

③

新
規
注
文

④

決
済
注
文

⑤

イ
ン
ジ
ケ
ー
タ
ー

4-6 【決済】指値注文/逆指値注文の取り消し

トレード画面の「ポジション」タブより、該当ポジションの「決済逆指値」もしくは「決済指値」をクリックします。

ポジション (4) 履歴											
銘柄	権利種別	ロット	建玉単価	決済逆指値	決済指値	現在単価	評価損益(円)	必要証拠金	新規時原資産価格	現	
XAU/USD ペア230530	ペア (下落)	1	62.15	50.50	75.50	61.96	-27	8,692	1,958.15		
XAG/USD ペア230530	ペア (下落)	1	2.011	-	-	1.969	-58	2,812	23.119		
XAU/USD ブル230530	ブル (上昇)	1	93.55	-	-	93.34	-29	13,082	1,958.25		
XAU/USD ブル230530	ブル (上昇)	1	58.89	-	-	58.34	-78	8,237	1,958.59		

決済注文変更

XAU/USD ペア230530

現在原資産価格

1,958.55

ノックアウト価格

2,020.00

ロット

1

建玉単価

62.15

評価損益(円)

-56

転売

0.30

購入

61.75

62.05

決済指値 (利食)

75.50

注文価格は 62.25 以上であること

参考損益 1,867 円

決済逆指値 (損切)

50.50

注文価格は 61.25 以下であること

参考損益 -1,629 円

変更する

☒ 確認画面の省略

「決済指値」「決済逆指値」のどちらか、もしくは両方をOFFにして「変更する」をクリックします。

※現在価格より最小指値/逆指値距離以上離れたオプション単価を入力してください。

OFF



決済注文変更

✓

注文を変更しました

銘柄

XAU/USD ペア230530

決済指値

-

決済逆指値

-

注文番号

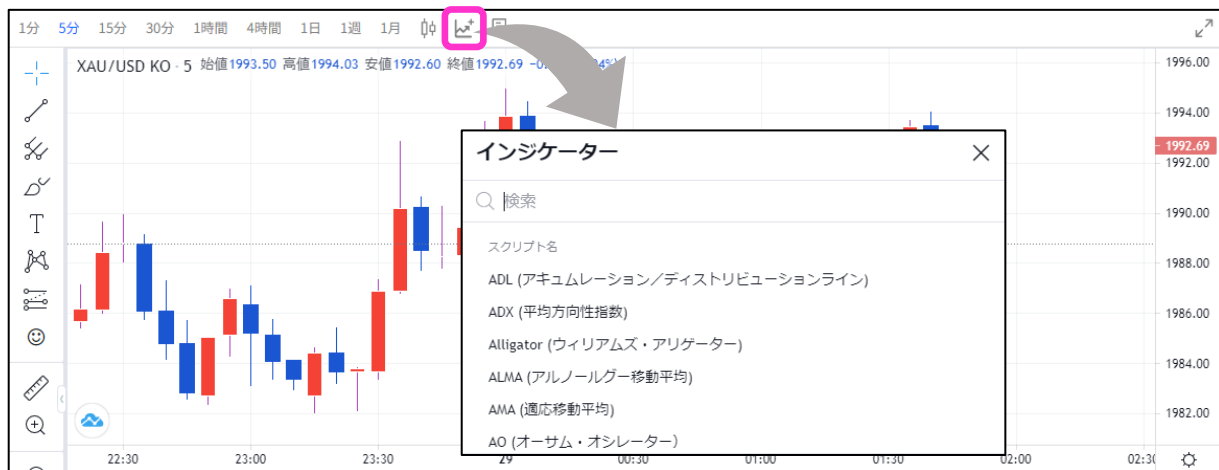
1805738556879077376

取り消しが完了すると左記画面が表示されます。

5.インジケーター

5-1 インジケーターの表示方法

チャート画面の「インジケーター」マークをクリックすると、インジケーターの一覧が表示されます。「検索」バーでインジケーターを検索することもできます。表示したいインジケーター名をクリックして、「×」で一覧を閉じるとチャート上に反映されます。



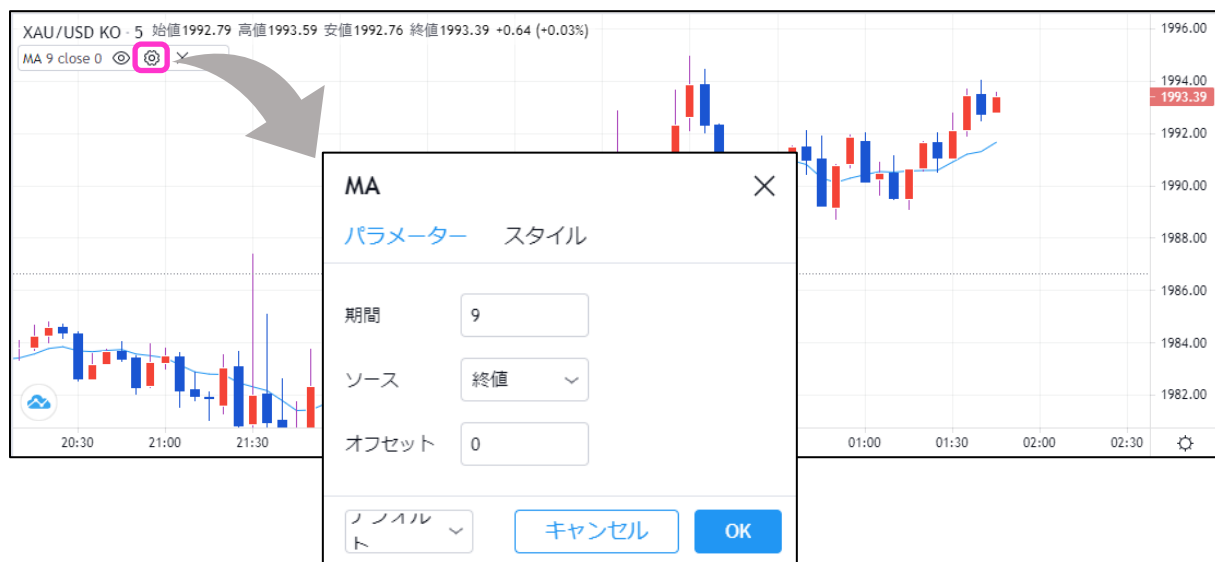
インジケーターの削除方法

チャート上に反映したインジケーターの情報にカーソルを合わせると表示される「×」をクリックします。

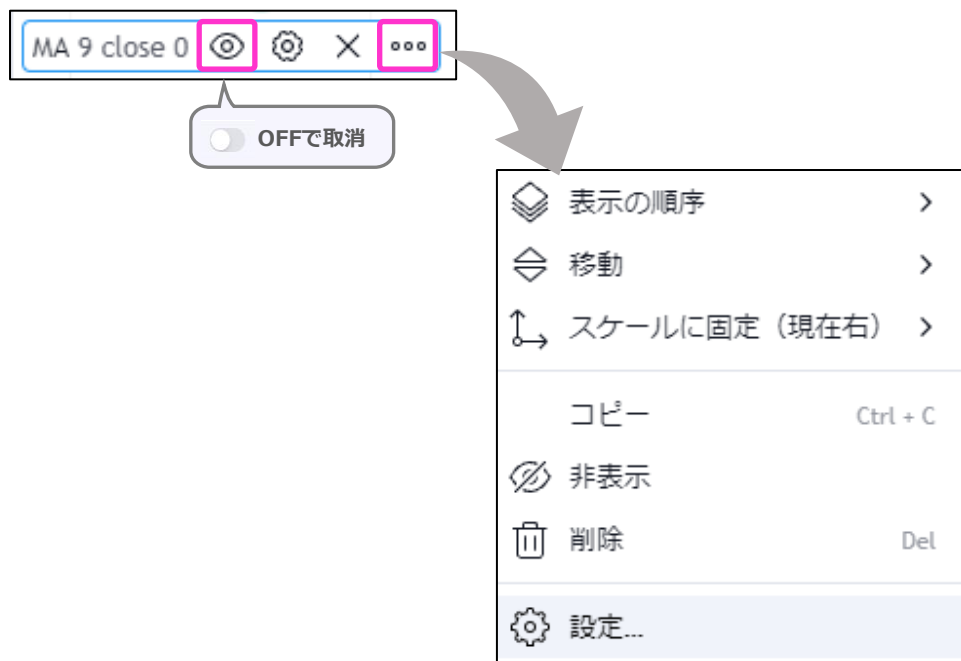


インジケータの設定方法

チャート上に反映したインジケータの情報にカーソルを合わせると表示される「⚙️」をクリックします。



また、「👁️」をクリックすると、インジケータを非表示にしたり、「⋮」をクリックすると、様々な設定が可能です。



設定したインジケータやチャートの色等、外観設定は上書き保存されます。

※お使いのブラウザの設定にてCookie保存を無効にしている場合、上書き保存機能はご利用いただけません。お使いの端末にてご確認ください。

①

ログイン

②

画面の
見方

③

新規
注文

④

決済
注文

⑤

イン
ジケ
ータ

お客様サポート

■受付時間

平日(祝日も含む) 8:00～20:00
(土日・年末年始を除く)

■電話でのお問い合わせ

0120-445-435

■メールでのお問い合わせ

support@fxtrade.co.jp

■LINEチャットでのお問い合わせ

LINE ID : [@GWFX](#)

※LINEチャットでは個人情報（残高等の口座情報を含む）に関するお問合せは入力されないようご注意ください。